

ご利用方法

製品別 利用マニュアル

McAfee

＜マカフィー® マルチ アクセス＞

(Windows, Mac, Android, iOS)

最終更新日：2023/11/30

重要 (1/2)

「マカフィー® マルチ アクセス」をご利用いただくためには、
本資料の手順にしたがって、必ずアクティブ化してください。

- ※ アクティブ化とは、BBセキュリティの各サービスをご利用いただくために必要なオンライン登録になります。サービスのアクティブ化を行わないと、パソコンやスマートフォンなどのデバイスを安全に守ることができません。インターネットに接続した状態で行いますので、あらかじめ問題なく接続ができることをご確認ください。
- ※ 市販されているデバイスには、もともとウイルス対策ソフトやセキュリティ対策ソフトがインストールされていることがあります。こうした環境に「マカフィー® マルチ アクセス」をインストールすると、本製品が正常に動作しない可能性があります。ご使用のデバイスにそれらのソフトウェアがインストールされている場合は、予めアンインストールしてから「マカフィー® マルチ アクセス」をインストールしてください。お使いのソフトのアンインストール方法につきましては、そのソフトウェアに付属のマニュアルなどをご参照ください。

重要 (2/2)

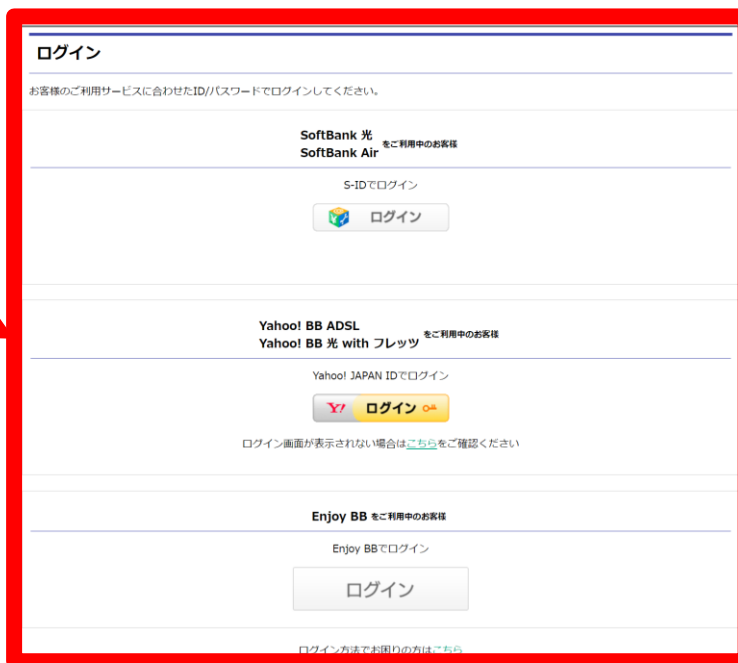
※ お使いのOSを最新の状態にしていないことが原因で、さまざまなトラブルがインストール時に発生することがございます。OS Updateに関してご不明な点がございましたら、パソコンやスマートフォンなどのデバイスメーカー様、またはデバイス付属のマニュアルにてご確認くださいか、各メーカー様のサイトにてご確認くださいますようお願いいたします。

更新情報のダウンロード・インストールを行なっていただき、OSが最新の状態になったことをご確認の上、セットアップを行っていただきますようお願いいたします。

ダウンロードページへのアクセス方法（OS共通）

以下の手順に従って個別ダウンロードページにアクセスしてください。

BBセキュリティサービスページ（bbsecu.jp）「ダウンロード・インストール」→
お客様のご利用サービスに合わせたISP（インターネットサービスプロバイダー）
IDとパスワードでログインします。



サービスのご利用開始

BBセキュリティをお申し込みいただきありがとうございます。
サービスの「ダウンロード」ボタンをクリックしてください。



※お客様のパソコン環境により、本サービスのいずれか、もしくはいずれもご利用いただけない場合があります。
※本サービスをお申し込み/ダウンロードする前にWindows Updateを実行してください。
※本サービスではJavaScriptを利用しています。お使いのブラウザのJavaScriptの設定を有効にしてください。設定が無効になっていると、サービス内の機能が限定されたり、サービスそのものが利用できなかったりする場合があります。

必ずご確認ください

[利用規約/重要事項詳細](#)

個別インストール方法：マカフィーマルチアクセス

ご利用になる端末の手順をご確認ください。

◆Windows

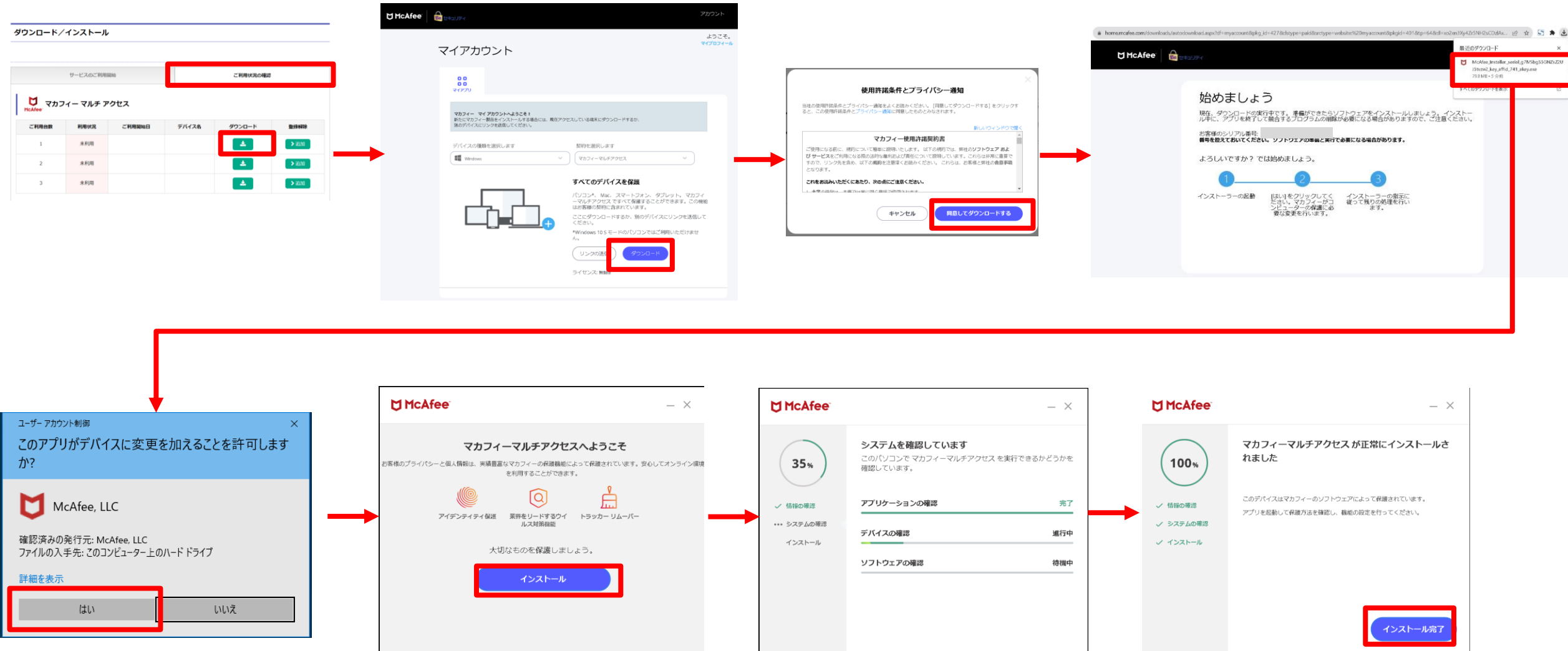
◆Mac

◆Android

◆iOS

Windows

Windowsへのインストール方法：マカフィー® マルチ アクセス



Windowsへのインストール方法：マカフィー® マルチ アクセス

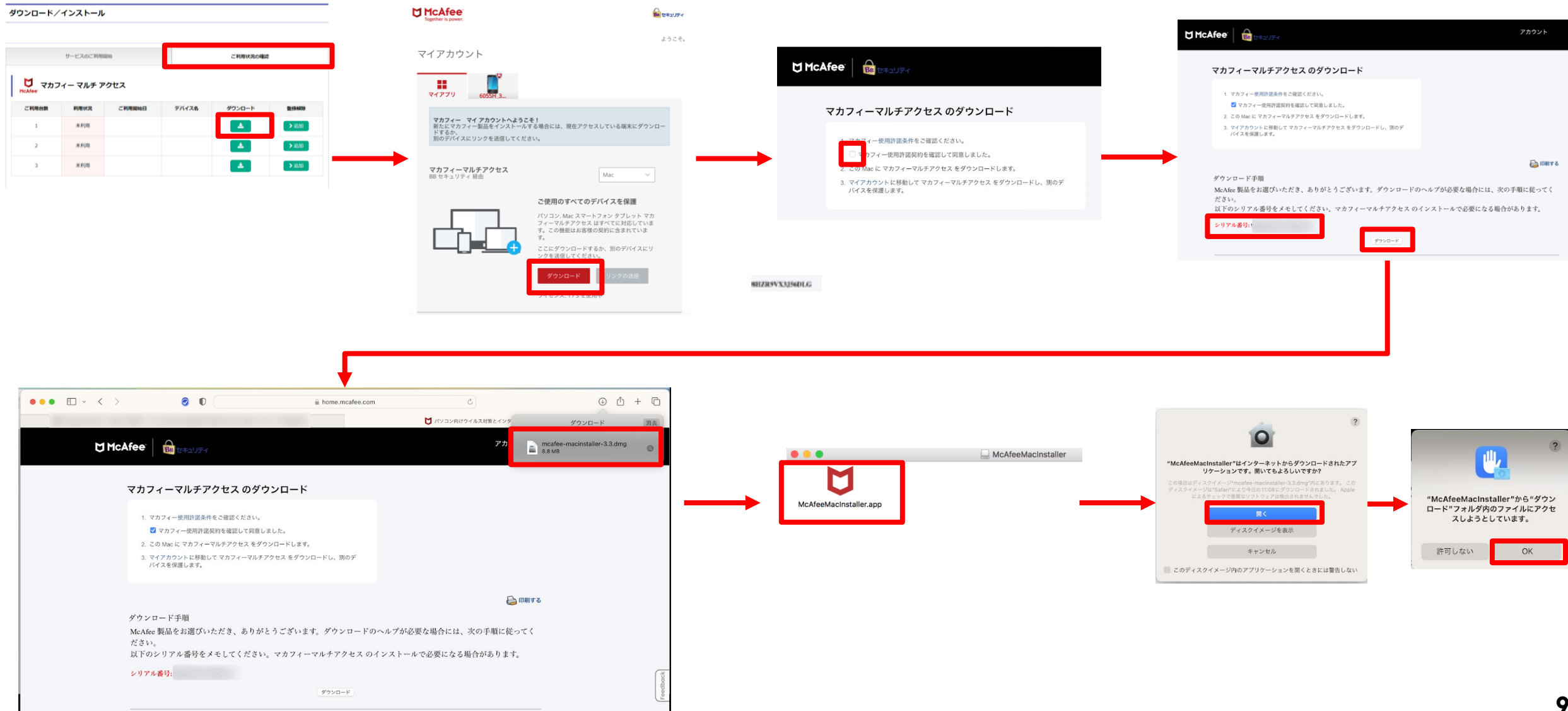
インストール完了



Mac

Macへのインストール方法：マカフィー® マルチ アクセス

シリアル番号をコピーしてから
ダウンロードボタンを押します。



Macへのインストール方法：マカフィー® マルチ アクセス

お客様のMacのパスワードを入力します。



先ほどコピーしたシリアル番号を入力します。



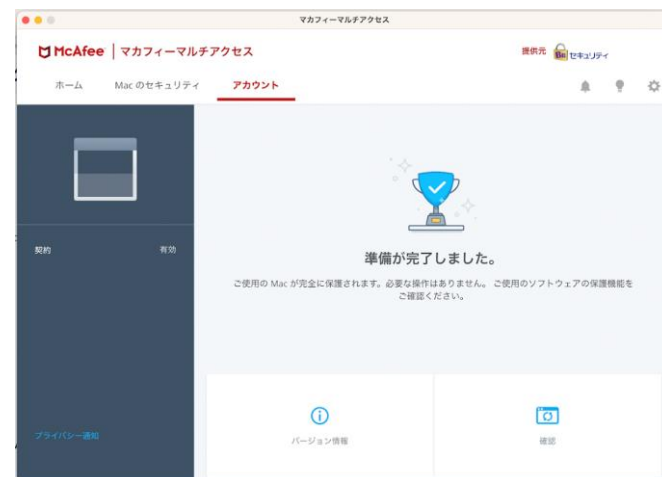

インストール完了しました。



拡張機能をオンにする場合は指示に従い設定をオンにします。



Launchpadからマカフィーのアイコンをクリックします。



お使いのMac環境やOSによって、利用には事前準備が必要な場合があります。画面の案内に従って設定をしてください。

Android

Androidへのインストール方法：マカフィーマルチアクセス

ダウンロード/インストール

○ BBセキュリティ マカフィー マルチ アクセス&詐欺ウォール / Internet SagiWall

サービスのご利用開始/ご利用状況のご確認

マカフィー マルチ アクセス

詐欺ウォール / Internet SagiWall

マカフィー マルチ アクセス

ご利用台数	1
利用状況	未利用
ご利用開始日	
デバイス名	
ダウンロード	<div>↓</div>
登録解除	<div>➔ 追加</div>

ご利用台数 2

利用状況	未利用
ご利用開始日	
デバイス名	
ダウンロード	<div>↓</div>
登録解除	<div>➔ 追加</div>

ご利用台数 3

マイアカウント

すべてのデバイスを保護

アプリをダウンロードして、ワンタイムコードを入力してください

ダウンロード

Google Play

マカフィー セキュリティ：VPN およびウイルスバスタ

インストール

Google Play

マカフィー セキュリティ：VPN およびウイルスバスタ

開く

マカフィーへようこそ

アカウントまたは契約をお持ちですか？

サインイン

Wi-Fiが保護されているか確認してください

未解決の脅威があります

クイックアクション

次へ

マカフィーへようこそ

プロテクションスコアをチェックする

個人情報保護のスクリーン

セキュリティセンター

次へ

その他の保護機能のロックを解除する

セキュリティセンター

閉じる

マカフィーはお客様のプライバシーを大切にしています

お客様から提供される情報のほかに、セキュリティを強化する目的で、匿名でデータを収集する場合があります。

同意して続行

オンラインセキュリティが強化されます

ウイルスとマルウェアをスキャン

データ侵害を監視

リアルタイムのセキュリティアラートを通知

最大3台のデバイスを保護

続行

マカフィーアカウントにサインイン(なければ作成)

インストール完了

アカウントにサインインする

サインイン方法を選択して続行してください

サインイン

または

ワンタイムパスワードでサインインする

認証とサインインを確認するためのワンタイムパスワードを、お客様のメールアドレスに送付します。

他のデバイスを保護する

12

ios

iOSへのインストール方法：マカフィー® マルチ アクセス

ダウンロード/インストール

サービスのご利用開始/ご利用状況のご確認

マカフィー マルチ アクセス

ご利用台数	1
利用状況	未利用
ご利用開始日	
デバイス名	

ダウンロード

登録解除

ご利用台数

利用状況

ご利用開始日

デバイス名

ダウンロード

登録解除

ご利用台数

マカフィー マルチ アクセス

すべてのデバイスを保護

パソコン、Mac、スマートフォン、タブレット。マカフィーマルチアクセスですべてを保護することができます。この機能はお客様の契約に含まれています。ここにダウンロードするか、別のデバイスにリンクを送信してください。下記のマカフィーアプリのアイコンが表示されている場合は、次のコードを入力してください。

アプリをダウンロードして、ワンタイムコードを入力してください。

ワンタイムコード

ダウンロード

ライセンス: 999

McAfee All Access - Mobile Security

完全なモバイル セキュリティを手にする

McAfee All Access - Mobile Security でデバイスとデータを保護してください。

ライセンス登録コード:

アプリを登録するために必要です。

このページを "App Store" で開きますか?

キャンセル

開く

McAfee Mobile Security の携帯サイトを表示する

Today

マカフィーセキュリティ:VPN・セキュリ...

安全なVPN、ウェブの安全、Wi...

入手

3184件の評価

3.9

★★★★☆

年齢

4+

ランキング

#110

ユーティリティ

McAfee

デバイス

McAfee

オールインワン型のモバイルセキュリティプライバシー保護

My protection

Already have an account? Sign in

QUICK ACTIONS

All-in-one online protection

Today

マカフィーセキュリティ:VPN・セキュリ...

安全なVPN、ウェブの安全、Wi...

開く

3184件の評価

3.9

★★★★☆

年齢

4+

ランキング

#110

ユーティリティ

McAfee

デバイス

McAfee

オールインワン型のモバイルセキュリティプライバシー保護

My protection

Already have an account? Sign in

QUICK ACTIONS

All-in-one online protection

マカフィーはお客様のプライバシーを大切にしています

お客様から提供される情報のほかに、セキュリティを強化する目的で、匿名でデータを収集する場合があります。同意して続行をタップすると、マカフィー製品の使用許諾条件とプライバシー通知に同意したことになります。

サインイン

Wi-Fiが保護されているか確認してください

システムセキュリティの弱点を確認してください

すぐに対応

これらのカードをタップすると、セキュリティ対策を最適化したり、注意すべきセキュリティ問題を確認したりする場合があります。

セキュリティセンター

同意して続行

次へ

マカフィーへようこそ

アカウントまたは契約をお持ちの場合、ここからサインインしてください。

サインイン

プロテクションスコアをチェックする

Wi-Fiスキャン

システムスキャン

個人情報のスキャン

セキュリティセンター

ここをセキュリティ対策の拠点としてお考えください。ここでプロテクションスコア、最新のスキャン結果、セキュリティリスクを確認できます。

他のデバイスを保護するプランをアップグレードする

次へ

マカフィーへようこそ

その他の保護機能のロックを解除する

セキュリティとプライバシーを最大限に守るための特別なセキュリティ対策。これらの機能をアンロックするには、プランのアップグレードが必要です。

プレミアム版に移行する

セキュリティ VPN

IDモニタリング

セーフブラウジング

他のデバイスを保護する

すべての機能のロックを解除する

閉じる

マカフィーアカウントにサインイン(なければ作成)

インストール完了

サインイン

アカウントにサインインする

サインイン方法を選択して続行してください。

メールアドレス

パスワード

パスワードを忘れた場合

サインイン

または

ワンタイムパスワードでサインインする

確認とサインインを確認するためのワンタイムパスワードを、お客様のメールアドレスに送信します。

おはよう

プレミアム版に移行する

すぐに対応

Wi-Fiが保護されているか確認してください

通知をオンにする

他のデバイスを保護するプランをアップグレードする

セキュリティセンター

Wi-Fiスキャン

iOS端末にChromeブラウザからインストールする際の注意事項

iOS端末にChromeブラウザからダウンロード、インストールする場合は、インストール完了後、ライセンス登録コードを入力してサインアップする必要があります。
iOS端末へのダウンロードはSafari経由で行うことを推奨しております。

▼Chromeからダウンロードした場合の手順

