

ご利用方法

製品別 利用マニュアル

BBセキュリティ for Smart Device powered by McAfee®

最終更新日：2021/06/1

重要 (1/2)

「BBセキュリティ for Smart Device powered by McAfee®」をご利用いただくためには、本資料の手順にしたがって、必ずアクティブ化してください。

※アクティブ化とは、BBセキュリティの各サービスをご利用いただくために必要なオンライン登録になります。
サービスのアクティブ化を行わないと、PCまたスマートフォンなどのデバイスを安全に守ることができません。
インターネットに接続した状態で行いますので、あらかじめ問題なく接続ができることをご確認ください。

重要 (2/2)

お客様のご利用予定のデバイスにより、ご確認くださいマニュアルが異なります。

- ・Yahoo! BB タブレット (ME301T、A204YB、A205SB)**
- ・Yahoo! BB タブレット以外**

※市販されているデバイスには、もともとウイルス対策ソフトやセキュリティ対策ソフトがインストールされていることがあります。こうした環境に「BBセキュリティ for Smart Device powered by McAfee®」をインストールすると、本製品が正常に動作しない可能性があります。ご使用のデバイスにそれらのソフトウェアがインストールされている場合は、予めアンインストールしてから「BBセキュリティ for Smart Device powered by McAfee®」をインストールしてください。お使いのソフトのアンインストール方法につきましては、そのソフトウェアに付属のマニュアルなどをご参照ください。

Yahoo! BB タブレットをご利用のお客様

ご利用端末	確認サイト
TOSHIBA A205SB	http://ybb.softbank.jp/support/connect/003tablet/index.html
TOSHIBA A204YB	http://ybb.softbank.jp/support/connect/002tablet/index.html
ASUS	http://ybb.softbank.jp/support/connect/001tablet/index.html

Yahoo! BB タブレット以外をご利用のお客様

1 BBセキュリティサイトにログイン

2 ダウンロード

3 インストール

Yahoo! BB タブレット以外をご利用のお客様

1 BBセキュリティサイトにログイン



BBセキュリティサイト (<https://bbsecu.jp>) 「メニュー」ボタン → 「ダウンロード・インストール」 →
いずれかのIDでログイン

Yahoo! BB タブレット以外をご利用のお客様

2 ダウンロード

サービスのご利用開始

BBセキュリティをお申し込みいただきありがとうございます。
サービスの「ダウンロード」ボタンをクリックしてください。

サービス名	BBセキュリティ Internet SagiWall (Android版)
動作環境ステータス	必要動作環境を満たしている のでご利用いただけます
ダウンロード	

必ずご確認ください

[利用規約/重要事項詳細](#)

ダウンロード/インストール

BBセキュリティサービスをご利用いただきありがとうございます。
ダウンロードしていただくサービスをお選びいただき、「ダウンロード」ボタンをクリックしてください。

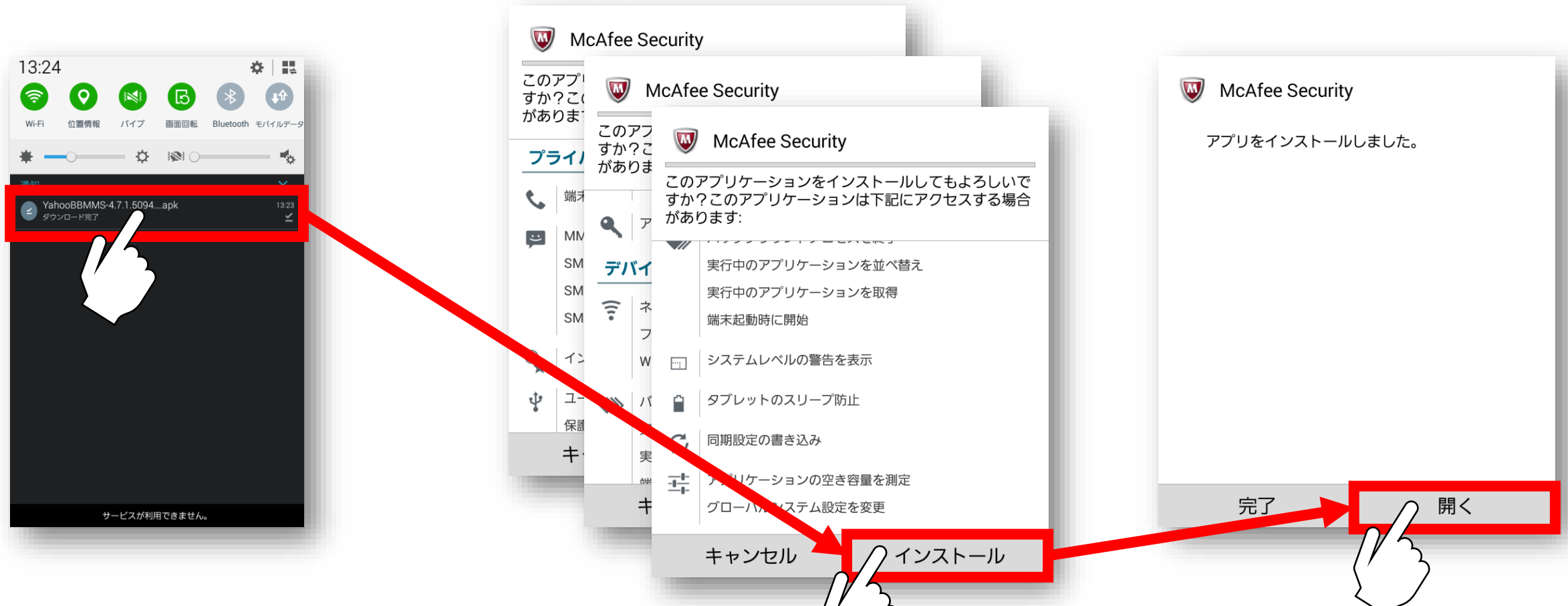
サービス名	BBセキュリティ Internet SagiWall (Android版)
ライセンスキー/ PIN番号	YBSW0005-0040
動作環境ステータス	必要動作環境を満たしている のでご利用いただけます
ダウンロード	



利用規約/重要事項詳細をご確認の上、ご契約サービス「BBセキュリティ Internet SagiWall (Android版)」の
ライセンスキー/PIN番号をメモし、「ダウンロード」ボタンをタップし、ダウンロード

Yahoo! BB タブレット以外をご利用のお客様

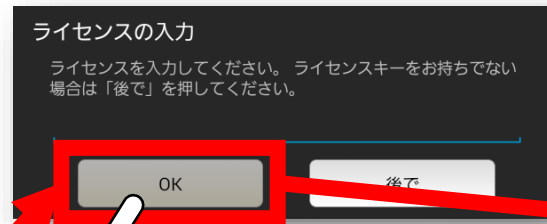
3. インストール (1/2)



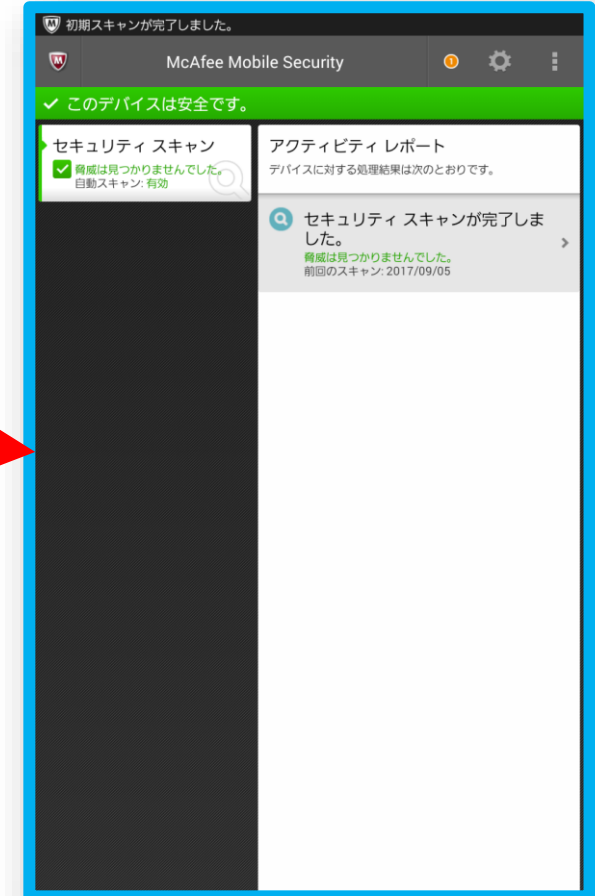
APKがダウンロードされましたら、APKをタップしアクセス制限のメッセージをご確認の上、「インストール」をタップ
インストールが完了したら、「開く」をタップ

Yahoo! BB タブレット以外をご利用のお客様

3. インストール (2/2)



メイン画面



「同意して保護を開始する」をタップすると、ライセンスの入力画面が表示されますので
ライセンスキーを入力後、「OK」をタップしアプリを有効にさせる。※セキュリティが有効になると自動で初回スキャンが走ります。

Yahoo! BB タブレット以外をご利用のお客様

※ 補足



インストール中に「インストール中止」のメッセージが表示されることがあります。
その場合、端末の「設定」→「セキュリティ」→「提供元不明のアプリ」の順にタップし、インストールを許可させてください。