

BBマルチセキュリティパック マカフィーマルチアクセスを 個別でインストールする方法

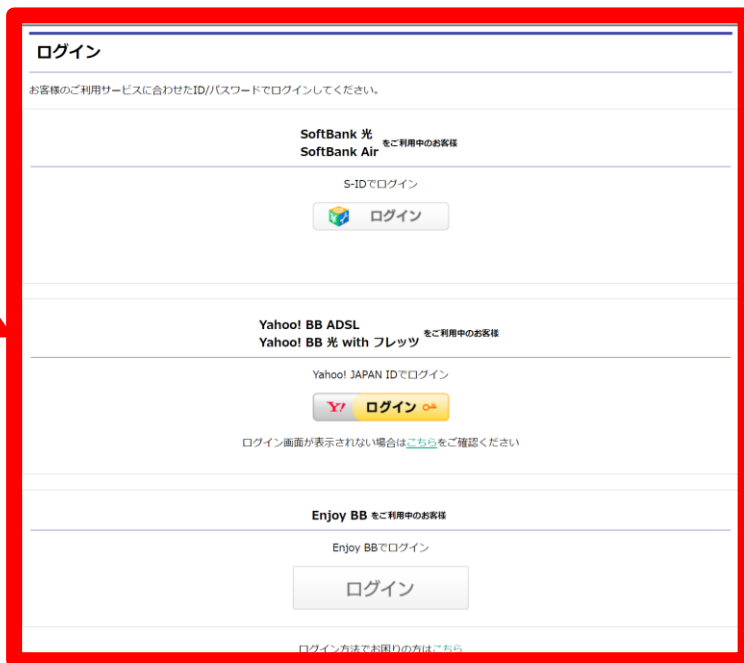
(Windows, Mac, Android, iOS)

最終更新日：2023/11/30

ダウンロードページへのアクセス方法（OS共通）

以下の手順に従って個別ダウンロードページにアクセスしてください。

BBセキュリティサービスページ（bbsecu.jp）「ダウンロード・インストール」→
お客様のご利用サービスに合わせたISP（インターネットサービスプロバイダー）
IDとパスワードでログインします。



個別インストール方法：マカフィーマルチアクセス

ご利用になる端末の手順をご確認ください。

◆Windows

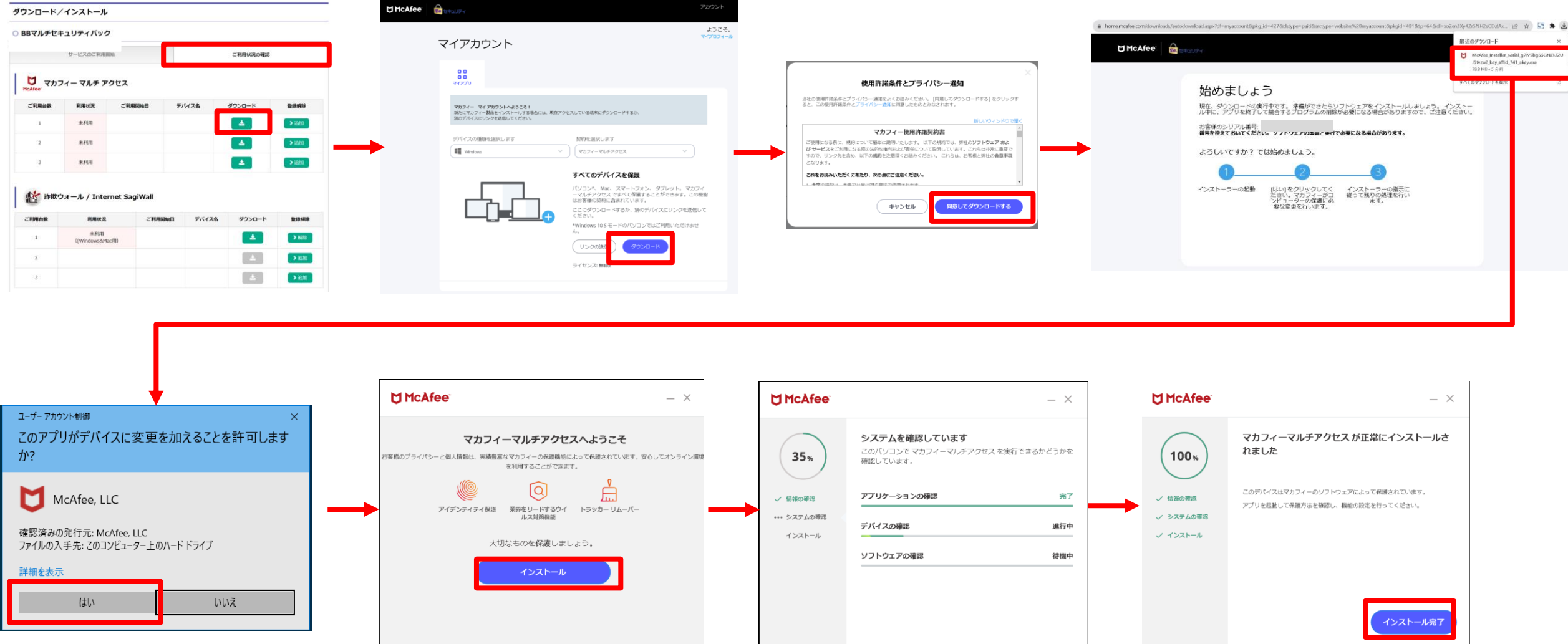
◆Mac

◆Android

◆iOS

Windows

Windowsへのインストール方法：マカフィー® マルチ アクセス



Windowsへのインストール方法：マカフィー® マルチ アクセス

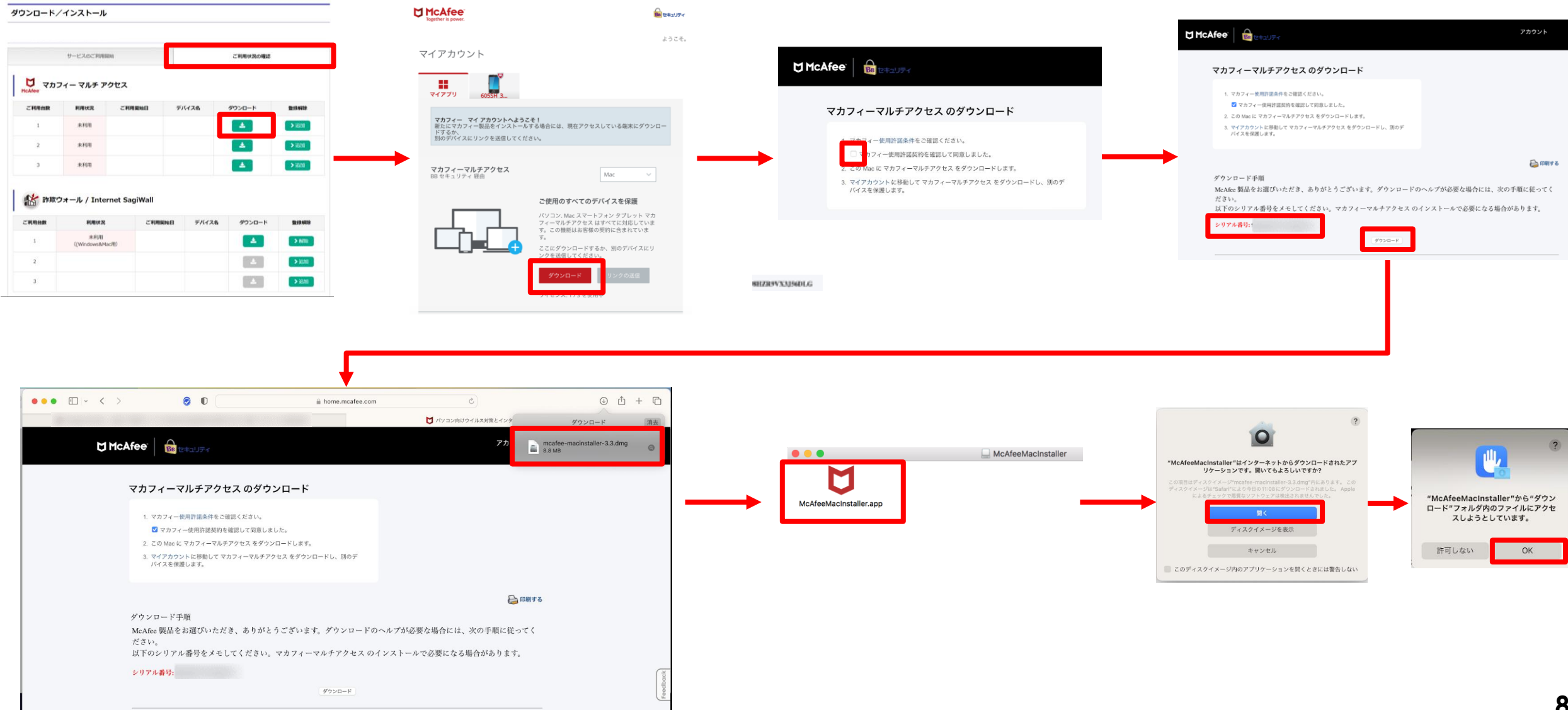
インストール完了



Mac

Macへのインストール方法：マカフィー® マルチ アクセス

シリアル番号をコピーしてから
ダウンロードボタンを押します。



Macへのインストール方法：マカフィー® マルチ アクセス

お客様のMacのパスワードを入力します。



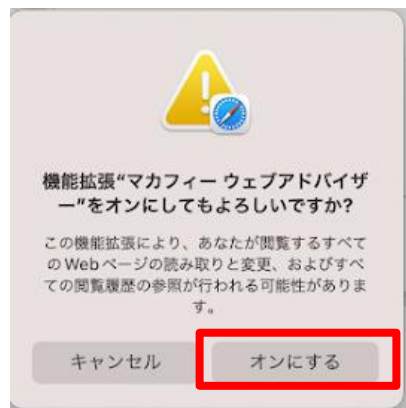
先ほどコピーしたシリアル番号を入力します。



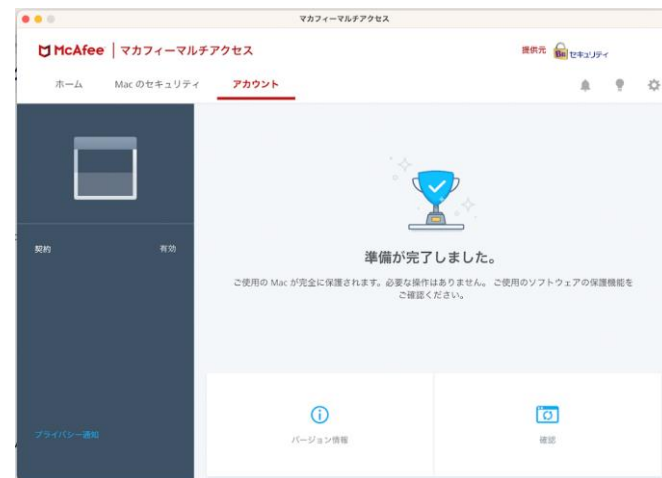

インストール完了しました。



拡張機能をオンにする場合は指示に従い設定をオンにします。



Launchpadからマカフィーのアイコンをクリックします。



お使いのMac環境やOSによって、利用には事前準備が必要な場合があります。画面の案内に従って設定をしてください。

Android

Androidへのインストール方法：マカフィーマルチアクセス

ダウンロード/インストール

○ BBセキュリティ マカフィー マルチ アクセス&詐欺ウォール / Internet SagiWall

サービスのご利用開始/ご利用状況のご確認

マカフィー マルチ アクセス

詐欺ウォール / Internet SagiWall

マカフィー マルチ アクセス

ご利用台数	1
利用状況	未利用
ご利用開始日	
デバイス名	
ダウンロード	<div>↓</div>
登録解除	<div>→ 追加</div>

ご利用台数 2

利用状況	未利用
ご利用開始日	
デバイス名	
ダウンロード	<div>↓</div>
登録解除	<div>→ 追加</div>

ご利用台数 3

マイアカウント

すべてのデバイスを保護

アプリをダウンロードして、ワンタイムコードを入力してください

ダウンロード

Google Play

マカフィー セキュリティ：VPN およびウイルススバスタ

インストール

Google Play

マカフィー セキュリティ：VPN およびウイルススバスタ

開く

マカフィーへようこそ

アカウントまたは契約をお持ちですか？

サインイン

Wi-Fiが保護されているか確認してください

未解決の脅威があります

クイックアクション

次へ

マカフィーへようこそ

プロテクションスコアをチェックする

Wi-Fiスキャン

ウイルス対策スキャン

個人情報のスキャン

セキュリティセンター

次へ

その他の保護機能のロックを解除する

セキュリティ VPN

ウイルス対策

IDモニタリング

セーフブラウジング

他のデバイスを保護する

すべての機能のロックを解除する

閉じる

マカフィーはお客様のプライバシーを大切にしています

お客様から提供される情報のほかに、セキュリティを強化する目的で、匿名でデータを収集する場合があります。[同意して続行]をタップすると、マカフィーの使用許諾条件とプライバシー通知に同意したことになります。

同意して続行

オンラインセキュリティが強化されます

ウイルスとマルウェアをスキャン

データ侵害を監視

リアルタイムのセキュリティアラートを通知

最大3台のデバイスを保護

続行

マカフィーアカウントにサインイン(なければ作成)

インストール完了

こんにちは

アカウントにサインインする

サインイン方法を選択して続行してください

メールアドレス

パスワード

パスワードを忘れた場合

サインイン

または

ワンタイムパスワードでサインインする

認証とサインインを確認するためのワンタイムパスワードを、お客様のメールアドレスに送付します。

有効化コードは届きましたか？

他のデバイスを保護する

セキュリティセンター

Wi-Fiスキャン

ウイルス対策

IDモニタリング

セーフブラウジング

他のデバイスを保護する

オンにする

デバイスを出す

ios

iOSへのインストール方法：マカフィー® マルチ アクセス

ダウンロード/インストール

サービスのご利用開始/ご利用状況のご確認

マカフィー マルチ アクセス

ご利用台数	1
利用状況	未利用
ご利用開始日	
デバイス名	

ダウンロード

登録解除

ご利用台数

利用状況

ご利用開始日

デバイス名

ダウンロード

登録解除

ご利用台数

すべてのデバイスを保護

パソコン、Mac、スマートフォン、タブレット。マカフィーマルチアクセスですべてを保護することができます。この機能はお客様の契約に含まれています。ここにダウンロードするか、別のデバイスにリンクを送信してください。下記のマカフィーアプリのアイコンが表示されている場合は、次のコードを入力してください。

アプリをダウンロードして、ワンタイムコードを入力してください。

ワンタイムコード

ダウンロード

ライセンス: 999

McAfee All Access - Mobile Security

完全なモバイルセキュリティを手にする

McAfee All Access - Mobile Securityでデバイスとデータを保護してください。

ライセンス登録コード:

アプリを登録するために必要です。

このページを「App Store」で開きますか?

キャンセル

開く

McAfee Mobile Securityの携帯サイトを表示する

Today

マカフィーセキュリティ:VPN・セキュリ...

安全なVPN、ウェブの安全、Wi...

入手

3184件の評価

3.9

★★★★☆

年齢

4+

ランキング

#110

ユーティリティ

McAfee

デバイス

McAfee

オールインワン型モバイルセキュリティプライバシー保護

My protection

Already have an account? Sign in

QUICK ACTIONS

All-in-one online protection

Today

マカフィーセキュリティ:VPN・セキュリ...

安全なVPN、ウェブの安全、Wi...

開く

3184件の評価

3.9

★★★★☆

年齢

4+

ランキング

#110

ユーティリティ

McAfee

デバイス

McAfee

オールインワン型モバイルセキュリティプライバシー保護

My protection

Already have an account? Sign in

QUICK ACTIONS

All-in-one online protection

マカフィーはお客様のプライバシーを大切にしています

お客様から提供される情報のほかに、セキュリティを強化する目的で、匿名でデータを収集する場合があります。同意して続行をタップすると、マカフィー製品の使用許諾条件とプライバシー通知に同意したことになります。

同意して続行

マカフィーへようこそ

はじめよう

アカウントまたは契約をお持ちの場合、ここからサインインしてください。

アカウントをお持ちの場合

サインイン

Wi-Fiが保護されているか確認してください

システムセキュリティの弱点を確認してください

すぐに対応

これらのカードをタップすると、セキュリティ対策を最適化したり、注意すべきセキュリティ問題を確認したりする場合があります。

セキュリティセンター

ここをセキュリティ対策の拠点としてお考えください。ここでプロテクションスコア、最新のスキャン結果、セキュリティリスクを確認できます。

他のデバイスを保護するプランをアップグレードする

次へ

マカフィーへようこそ

その他の保護機能のロックを解除する

セキュリティとプライバシーを最大限に守るための特別なセキュリティ対策。これらの機能をアンロックするには、プランのアップグレードが必要です。

プレミアム版に移行

すぐに対応

セキュアVPN

IDモニタリング

セーフブラウジング

他のデバイスを保護する

すべての機能のロックを解除する

閉じる

マカフィーアカウントにサインイン(なければ作成)

サインイン

アカウントにサインインする

サインイン方法を選択して続行してください。

メールアドレス

パスワード

パスワードを忘れた場合

サインイン

または

ワンタイムパスワードでサインインする

認証とサインインを確認するためのワンタイムパスワードを、お客様のメールアドレスに送信します。

インストール完了

おはよう

プレミアム版に移行

すぐに対応

Wi-Fiが保護されているか確認してください

通知をオンにする

他のデバイスを保護するプランをアップグレードする

セキュリティセンター

Wi-Fiスキャン

iOS端末にChromeブラウザからインストールする際の注意事項

iOS端末にChromeブラウザからダウンロード、インストールする場合は、インストール完了後、ライセンス登録コードを入力してサインアップする必要があります。
iOS端末へのダウンロードはSafari経由で行うことを推奨しております。

▼Chromeからダウンロードした場合の手順

